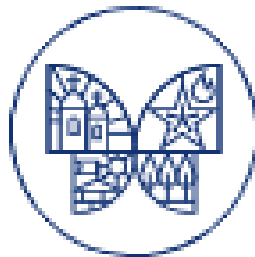




Современное образование
Ленинградской области

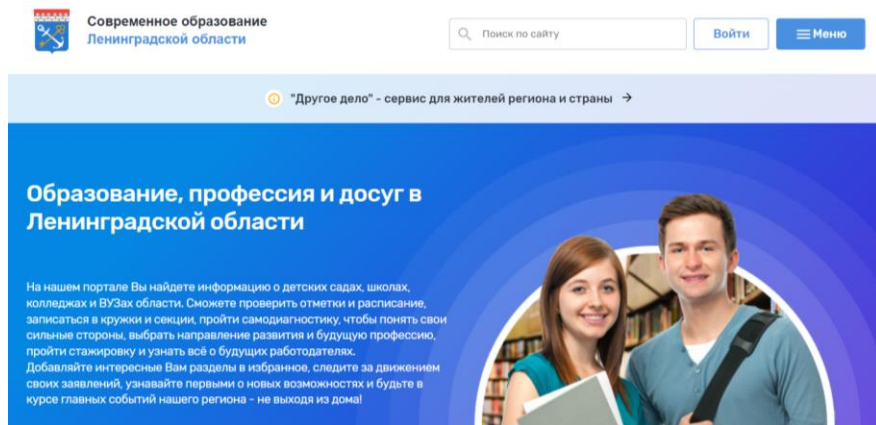


Получение государственной услуги по созданию условий в Ленинградской области для обеспечения отдельных категорий граждан возможностью путешествовать в целях развития туристского потенциала Российской Федерации в соответствии с сертификатом на получение государственной услуги в социальной сфере

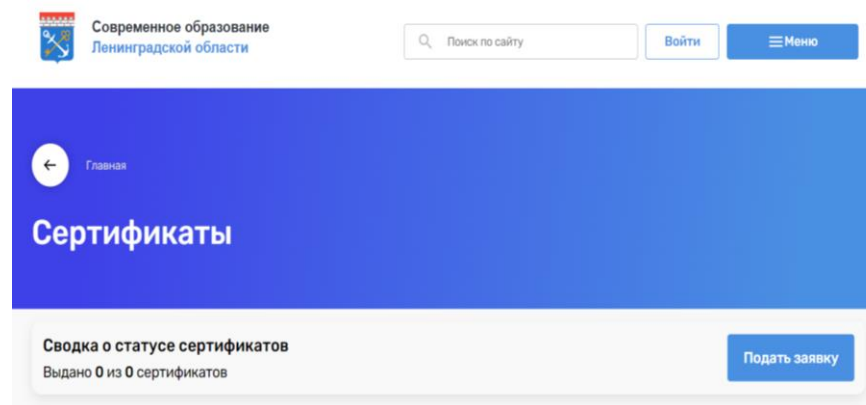
Общая информация о ГИС СОЛО

- **ГИС СОЛО** – государственная информационная система «Современное образование Ленинградской области», введенная в эксплуатацию по распоряжению Правительства Ленинградской области 28.02.2020 г. от 136-р
- ГИС СОЛО объединяет 22 подсистемы, включая
 - «Единый информационный образовательный портал» (далее - ЕИОП),
 - «Электронная школа» (НЕОБХОДИМО ИМЕТЬ ЛОГИН И ПАРОЛЬ),
 - «Организация дополнительного образования»,
 - «Цифровой профиль обучающегося»,
 - «Туристические услуги и сертификаты»

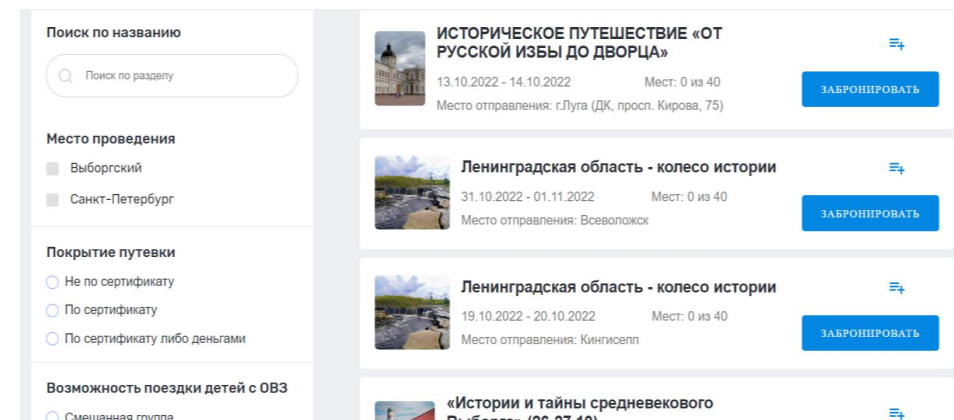
Алгоритм получения туристического сертификата и подачи заявки на турпоездку



1. Работа на ЕИОПе



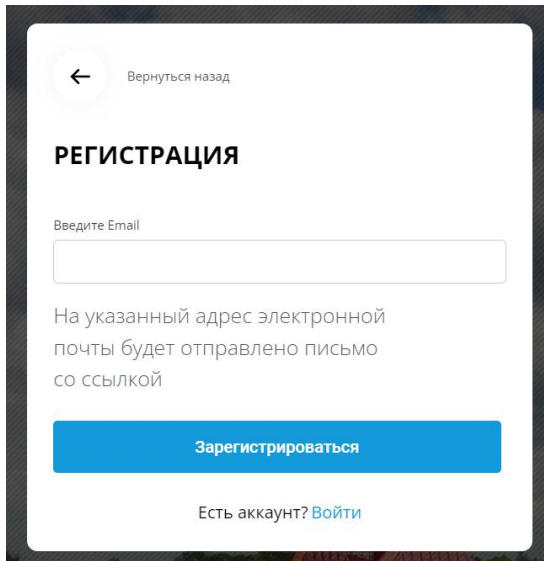
2. Формирование заявки на сертификат



3. Формирование заявки на турпоездку

Работа на ЕИОПе_шаг 1

1. Вход по ссылке на ЕИОП - <https://obr.lenreg.ru>
2. Авторизация (для тех, у кого есть логин и пароль) – «**ВОЙТИ**»
3. Регистрация (у кого нет логина и пароля):
 - через «Войти через ГОСУСЛУГИ»
 - через «Зарегистрироваться»



← Вернуться назад

РЕГИСТРАЦИЯ

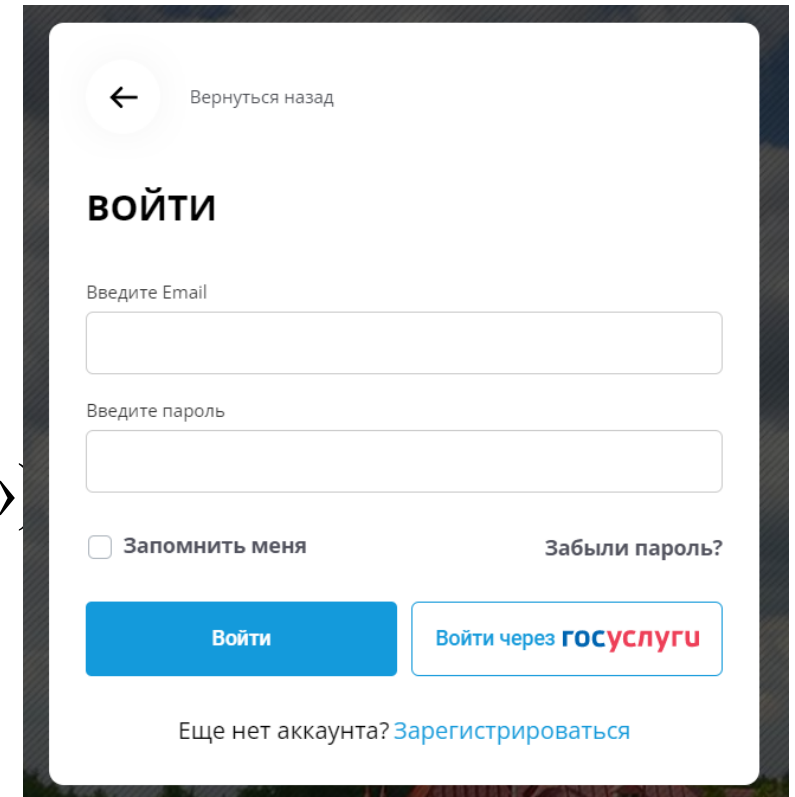
Введите Email

На указанный адрес электронной почты будет отправлено письмо со ссылкой

[Зарегистрироваться](#)

Есть аккаунт? [Войти](#)

(вводим адрес эл. почты,
кнопка «Зарегистрироваться»)



← Вернуться назад

ВОЙТИ

Введите Email

Введите пароль

☐ Запомнить меня [Забыли пароль?](#)

[Войти](#) [Войти через госуслуги](#)


Еще нет аккаунта? [Зарегистрироваться](#)

Работа на ЕИОПе_шаг 2

После успешной регистрации и авторизации (ввод пароля) при нажатии «ВХОД» на ЕИОПе и ввода логина и пароля, получаем доступ в **Личный кабинет**



Современное образование
Ленинградской области

 Поиск по сайту

[Личный кабинет](#)



 Меню

Работа на ЕИОПе_шаг 3



Подтверждение данных в подсистеме «Электронная школа»:

Подтверждение данных из Электронной школы

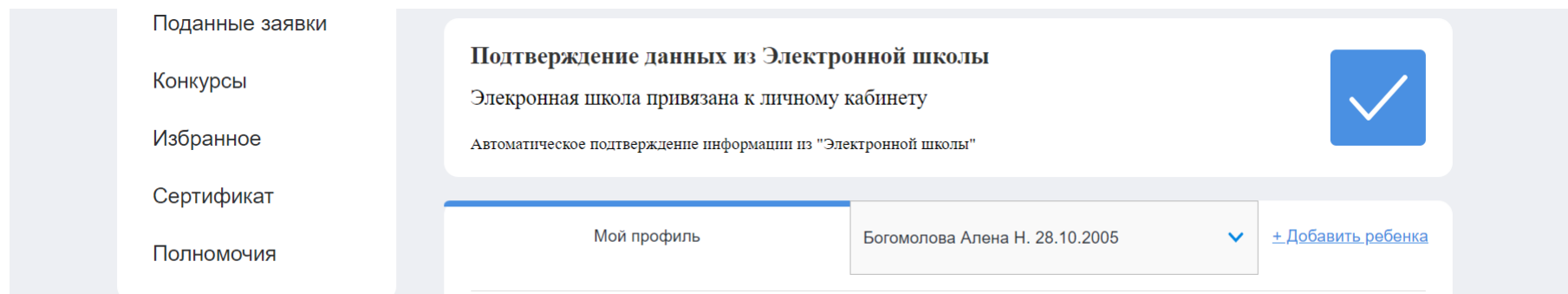
Электронная школа пока не привязана к личному кабинету

Автоматическое подтверждение информации из "Электронной школы" не доступно



1. Нажимаем на кнопку 
2. Происходит переход на страницу входа в подсистему «Электронная школа»
3. После ввода логина и пароля от подсистемы «Электронная школа» в личном кабинете ЕИОПа появится значок 

Работа на ЕИОПе_шаг 4



Успешная синхронизация между подсистемами ГИС СОЛО позволяет добавлять детей в личный кабинет родителя – **«Добавить ребенка»**

Поочередно выбираем и добавляем детей в свой личный кабинет

Проверка сведений в личном кабинете

В личном кабинете родителя автоматически формируются сведения о детях (документы, история поступлений, обучение в учреждении дополнительного образования, достижения, участия в конкурсах)

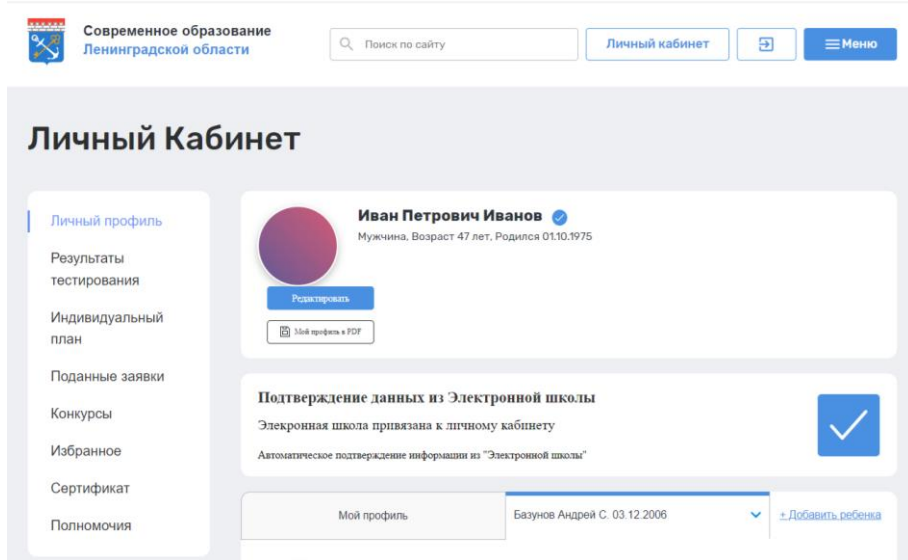
История поступлений

Событие	Класс выбытия/ зачисления	Обновлено : Сначала новые ▼
Поступление - Муниципальное автономное общеобразовательное учреждение средняя общеобразовательная школа № 100 Муниципальное автономное общеобразовательное учреждение средняя общеобразовательная школа № 100	7в	✓
Поступление - Муниципальное автономное общеобразовательное учреждение средняя общеобразовательная школа № 100 Муниципальное автономное общеобразовательное учреждение средняя общеобразовательная школа № 100	5в	✓
Показать всё		Добавить

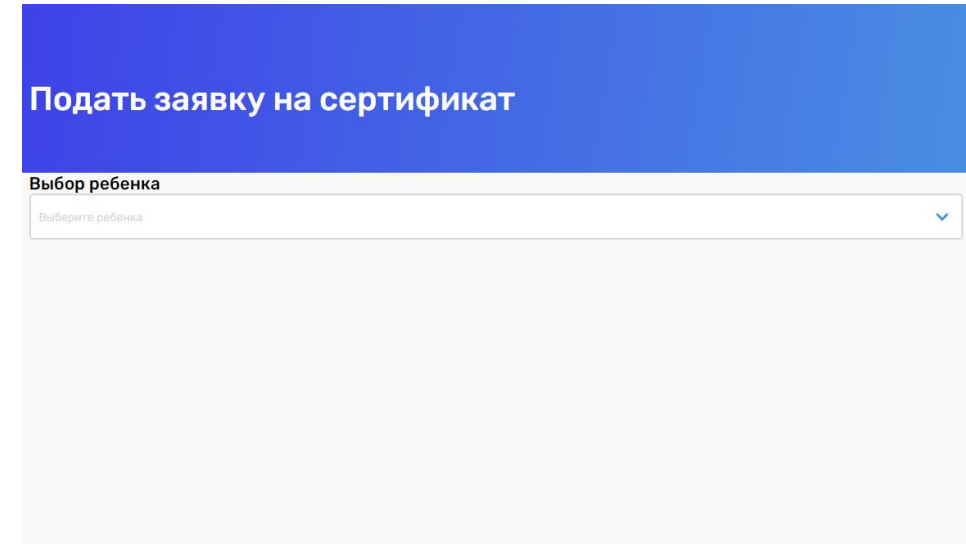
Дополнительное образование

Краткое название ОДО	Краткое название программы	Направленность	Дата завершения
ЦДТ "Приволжский"	Сенсин	Физкультурно-спортивная	✓

Заявка на сертификат



1. В личном кабинете ЕИОПа слева находится кнопка «Сертификат»




2. После нажимаем «Подать заявку» и выбираем ребёнка, на которого оформляем сертификат.

**Время действия сертификата – 3 рабочих дня.
Не откладывайте оформление заявки на турпоездку!**

Заявка на турпоездку_шаг 1

1. После согласования сертификат он появляется в перечне сертификатов (Личный кабинет – Сертификаты)

 Главная

Сертификаты

Сводка о статусе сертификатов
Выдано 5 из 48 сертификатов

Выдан

Петрова Анна Борисовна
27.09.2022

Активен

Полянко Тимур Айдарович

Подать заявку

Данные заявки

Идентификатор ребенка: 1
ФИО ребенка: Петрова Анна Борисовна
Дата рождения: 27.09.2012
Школа: ГБОУ СОШ №78
Класс: 7

Данные сертификата

Статус: **Выдан**
Дата выдачи: 27.09.2022
Срок действия: 27.10.2022



Покажите QR-код представителю
туроператора или поделитесь с ним [этой ссылкой](#)

Скачать PDF

Отказаться от сертификата

Сведения о государственной услуге

Уникальный номер реестровой записи государственной услуги: 791211.P.50.0.10.80001000
Условия оказания государственной (муниципальной) услуги: Групповая поездка
Категория потребителей государственной (муниципальной) услуги: Школьники 5–9 классов общеобразовательных организаций Ленинградской области, обучающиеся в учреждении дополнительного образования
Общий объем оказания услуги: Туристический продукт (24 часа, проживание в гостинице не менее 3*)
Объем оказания государственной (муниципальной) услуги: Число потребителей туристического продукта, чел

Заявка на турпоездку_шаг 2

2. Выбор поездки (ЕИОП – **МЕНЮ** – около кнопки Личный кабинет)



Современное образование
Ленинградской области

Поиск по сайту

Личный кабинет



Меню

Изучаем перечень
турпоездов на текущий год

Поиск по названию

Поиск по разделу

Место проведения

☐ Выборгский

☐ Санкт-Петербург

Покрытие путевки


☐ Не по сертификату

☐ По сертификату

☐ По сертификату либо деньгами

Возможность поездки детей с ОВЗ

☐ Смешанная группа




ИСТОРИЧЕСКОЕ ПУТЕШЕСТВИЕ «ОТ РУССКОЙ ИЗБЫ ДО ДВОРЦА»

13.10.2022 - 14.10.2022 Мест: 0 из 40

Место отправления: г.Луга (ДК, просп. Кирова, 75)

ЗАБРОНИРОВАТЬ




Ленинградская область - колесо истории

31.10.2022 - 01.11.2022 Мест: 0 из 40

Место отправления: Всеволожск

ЗАБРОНИРОВАТЬ




Ленинградская область - колесо истории

19.10.2022 - 20.10.2022 Мест: 0 из 40

Место отправления: Кингисепп

ЗАБРОНИРОВАТЬ



«Истории и тайны средневекового Выборга» (26-27.10)

Заявка на турпоездку_шаг 3

3. После выбора турпоездки, переходим к формированию заявки на нее – «Забронировать»

Проверяем сведения
подаваемой заявки,
отправляем ее

Далее работа с
туроператором

The screenshot shows the top navigation bar of the website 'Современное образование Ленинградской области' (Modern Education of the Leningrad Region). It includes a logo, a search bar, and links for 'Личный кабинет' (Personal Cabinet) and 'Меню' (Menu). Below the navigation bar is a 'Вернуться назад' (Go Back) button. The main heading is 'Заявка на туристическую путёвку' (Tourist Visa Application). Under the heading is a section titled 'Параметры путёвки' (Visa Parameters) with a dropdown menu showing 'Программа Ленинградская область - колесо истории' (Program Leningrad Region - Wheel of History). At the bottom, there is a section titled 'Информация о законном представителе' (Information about the legal representative) with a URL 'our_operator/programs/41/'.

Современное образование
Ленинградской области

Поиск по сайту

Личный кабинет

Меню

Вернуться назад

Заявка на туристическую путёвку

Параметры путёвки

* Программа
Ленинградская область - колесо истории

Информация о законном представителе

our_operator/programs/41/